

¿Cómo obtener un ORCID?

¿Qué es un ORCID?



- ORCID es conocido en español como Identificador Abierto de Investigador y Colaborador y proporciona un identificador permanente, un ORCID iD, que lo distingue como un investigador, es un número único y permanente.

Ventajas

- Unifica la autoridad de la persona autora y asegura su correcta identificación.
- Permite añadir datos académicos, afiliación institucional y enlaces a su sitio Web.
- Permite conectar con las ID de Scopus, Web of knowledge, CrossRef, Google Scholar, ResearchID, Mendeley, Dialnet y transferir los datos de las publicaciones de manera automática desde portales hacia ORCID.
- Favorece la visibilidad y el impacto de los resultados de investigación.

¿Cómo obtener un ORCID?

01 Ingrese a la página electrónica:
<https://orcid.org/>. Luego en la parte superior,
presione: "INICIAR SESIÓN/REGISTRARSE".



02 Diríjase a: "Regístrese ahora".

Iniciar sesión

Correo electrónico o ID de ORCID de 16 dígitos

ejemplo@email.com o 0000-0001-2345-6789

Contraseña de ORCID

INICIAR SESIÓN

¿Ha olvidado su contraseña o su iD de ORCID?

¿Aún no tiene un ORCID iD? **Regístrese ahora**

u

Acceda a través de su institución

Inicie sesión con Google

Inicie sesión con Facebook

¿Cómo obtener un ORCID?

03 Complete la información personal.

1

2

3

Datos personalesSeguridad y notificacionesVisibilidad y términos

Cree su ID de ORCID

Este es el paso 1 de 3

DE ORCID **términos de uso de ORCID**, solo puede registrar un ID de ORCID para usted. ¿Ya tiene un ID de ORCID? **inicie una sesión**

Nombre

i

Apellido(s) (Opcional)

Correo electrónico principal

Confirmar el correo electrónico primario

Adicional correo electrónico (Opcional)

i

+ Agregue otro correo electrónico

VOLVER

SIGUIENTE

¿Cómo obtener un ORCID?

04 En caso que existan similitudes con su nombre o correo electrónico la plataforma lo va indicar. Si tiene duda puede verificar la información en: "Ver el registro".

¿Esta persona podría ser usted?

Hay otras cuentas con su nombre, por lo que es posible que haya creado ya una iD de ORCID usando otra dirección de correo. Antes de crear su cuenta, confirme que estos registros no son suyos. ¿No está seguro de si alguno de ellos es suyo? [Póngase en contacto con nosotros](#).

Nombre	Apellido	Afiliaciones	Fecha de creación	Ver el registro
Ana Lucrecia	Solís Rojas		2019-01-17 UTC	 Ver el registro
Casandra Lucrecia	Solís Morales		2014-05-18 UTC	Ver el registro
Lucrecia	cabrera solís		2019-01-16 UTC	Ver el registro

YA TENGO UN ID, VOLVER AL INICIO DE SESIÓN

NINGUNA DE ESTAS PERSONAS SOY YO; CONTINUAR CON EL REGISTRO

05 Si el registro corresponde al suyo y no recuerda la contraseña, diríjase a: "Ya tengo un ID, volver al inicio de sesión" e indicar: "¿Ha olvidado su contraseña o su iD de ORCID?"

¿Esta persona podría ser usted?

Hay otras cuentas con su nombre, por lo que es posible que haya creado ya una iD de ORCID usando otra dirección de correo. Antes de crear su cuenta, confirme que estos registros no son suyos. ¿No está seguro de si alguno de ellos es suyo? [Póngase en contacto con nosotros](#).

Nombre	Apellido	Afiliaciones	Fecha de creación	Ver el registro
Ana Lucrecia	Solís Rojas		2019-01-17 UTC	Ver el registro
Casandra Lucrecia	Solís Morales		2014-05-18 UTC	Ver el registro
Lucrecia	cabrera solís		2019-01-16 UTC	Ver el registro



YA TENGO UN ID, VOLVER AL INICIO DE SESIÓN

NINGUNA DE ESTAS PERSONAS SOY YO; CONTINUAR CON EL REGISTRO



¿Cómo obtener un ORCID?

06 Si está seguro que no corresponden a su información personal, seleccione: "Ningunas de estas personas soy yo; continuar con el registro".

¿Esta persona podría ser usted?

Hay otras cuentas con su nombre, por lo que es posible que haya creado ya una iD de ORCID usando otra dirección de correo. Antes de crear su cuenta, confirme que estos registros no son suyos. ¿No está seguro de si alguno de ellos es suyo? [Póngase en contacto con nosotros](#).

Nombre	Apellido	Afiliaciones	Fecha de creación	Ver el registro
Ana Lucrecia	Solís Rojas		2019-01-17 UTC	Ver el registro
Casandra Lucrecia	Solís Morales		2014-05-18 UTC	Ver el registro
Lucrecia	cabrera solís		2019-01-16 UTC	Ver el registro

YA TENGO UN ID, VOLVER AL INICIO DE SESIÓN

NINGUNA DE ESTAS PERSONAS SOY YO; CONTINUAR CON EL REGISTRO

¿Cómo obtener un ORCID?

07

En el segundo paso debe asignar una contraseña. En la parte inferior, marque la casilla si desea recibir notificaciones.

1

2

3

Datos personalesSeguridad y notificacionesVisibilidad y términos

Cree su iD de ORCID

Este es el paso 2 de 3

Contraseña

8 caracteres o más

1 letra o símbolo

1 número

Confirmar contraseña

Ajustes de notificaciones

ORCID envía notificaciones de correo electrónico sobre artículos relacionados con su cuenta, seguridad y privacidad, incluyendo solicitudes de permiso para actualizar su registro por parte de organizaciones miembros de ORCID y cambios realizados a su registro por parte de dichas organizaciones.

También puede optar por recibir correos electrónicos sobre nuevas características y consejos para sacarle el máximo partido a su registro de ORCID.

☐

Envíenme correos electrónicos trimestrales acerca de las características de ORCID y con consejos.*Para recibir estos correos electrónicos también tiene que verificar su dirección de correo electrónico primaria.*

Después del registro puede cambiar sus ajustes de notificaciones en cualquier momento, en la sección de ajustes de la cuenta de su registro de ORCID.

¿Cómo obtener un ORCID?

08

En el tercer paso puede establecer la privacidad de su cuenta: pública, organizaciones fiables o privada. Se recomienda seleccionar la opción: "Público", ya que así se puede verificar su información, así como las publicaciones que son de su autoría.

Cree su iD de ORCID


Este es el paso 3 de 3

Configuraciones de privacidad


ORCID iD le conecta a su registro de ORCID, que puede contener enlaces a sus actividades de investigación, afiliaciones, premios, otras versiones de su nombre y más. Usted controla este contenido y quién puede verlo.

De forma predeterminada, ¿quién puede ver la información añadida a su registro ORCID?


☒

 **Público** Todos (87% de nuestros usuarios selecciona esta opción)

☐

 **Organizaciones Fiables** Partes de confianza (5% de nuestros usuarios selecciona esta opción)

☐

 **Privado** Sólo yo (8% de nuestros usuarios selecciona esta opción)

Seleccione el nivel de visibilidad predeterminado


Más información en la configuración de privacidad

Términos de uso

☐ Acepto la [política de privacidad](#) y los [términos de uso de ORCID](#) de uso, que incluye estar de acuerdo con que se procesen mis datos en los EE. UU. y que estos sean de acceso público, marcados como "visibles para todos"

Debe aceptar los términos y condiciones

☐ No soy un robot


reCAPTCHA
Privacidad - Términos

Verifique la casilla de reconocimiento de texto

VOLVER

REGÍSTRESE

¿Cómo obtener un ORCID?

09

Lea las políticas de privacidad y los términos de uso de ORCID, si está de acuerdo proceda a marcar la casilla: "Términos de uso".
Luego señale: "No soy un robot" y por último la pestaña: "Regístrese".



Términos de uso

☐ Acepto la [política de privacidad](#) y los [términos de uso de ORCID](#) de uso, que incluye estar de acuerdo con que se procesen mis datos en los EE. UU. y que estos sean de acceso público, marcados como "visibles para todos"

Debe aceptar los términos y condiciones

☐ No soy un robot

reCAPTCHA
Privacidad - Términos

Verifique la casilla de reconocimiento de texto

[VOLVER](#) [REGÍSTRESE](#)

10

Una vez registrado le llegará un correo de confirmación el cual debe aceptar. Luego podrá ingresar a su perfil para actualizar y configurar la información de relevancia.



ORCID
Conectando a los investigadores con la investigación

Ana Lucrecia Solís Rojas ▼ Español ▼

Registro ▼ Buscar 🔍

PARA INVESTIGADORES PARA ORGANIZACIONES QUIÉNES SOMOS AYUDA

Ana Lucrecia Solís Rojas

ORCID iD
https://orcid.org/0000-0001-7466-2638
Ver versión pública

Mostrar su iD en otros sitios
Vista de impresión de registro público
Obtenga un código QR para su iD
También conocido como

País
Costa Rica

Biografía

ORCID iD

▼ Empleo (0)
Aún no se ha agregado ningún empleo [Add employer](#).

▼ Education and qualifications (0)
Education lists the organizations where you were educated. [Add education](#) or [add qualification](#).

▼ Invited positions and distinctions (0)
An invited position is an invited non-employment affiliation. A distinction is an honorary or other award, distinction, or prize. [Add invited position](#) or [add distinction](#).

▼ Membership and service (0)
Membership is membership in any society or organization. Service is a dedication of time, money, or other resources. [Add membership](#) or [add service](#).

Ayuda

¿Cómo obtener un ORCID?

11

Una vez creado el registro, también puede actualizar sus datos vinculando su cuenta con Facebook o Google. Esto permite la obtención de información ya establecida en estas plataformas .

Iniciar sesión

Correo electrónico o ID de ORCID de 16 dígitos

ejemplo@email.com o 0000-0001-2345-6789

Contraseña de ORCID

INICIAR SESIÓN

¿Ha olvidado su contraseña o su iD de ORCID?

¿Aún no tiene un ORCID iD? [Regístrese ahora](#)

U

 Acceda a través de su institución

 Inicie sesión con Google

 Inicie sesión con Facebook

Vincular su Google cuenta a su registro ORCID

Ha iniciado sesión en **Google** como **solislu27@gmail.com**

Para finalizar la vinculación de esta Google account to ORCID, sign into your ORCID iD below. You will only need to complete this step once. After your account is linked, you will be able to access your ORCID record with your Google cuenta. ¿Tiene preguntas? [Visite nuestra base de conocimientos](#)

Correo electrónico o ID de ORCID de 16 dígitos

ejemplo@email.com o 0000-0001-2345-6789

Contraseña de ORCID

Sign in and link your Google account

Cancel and go back

¿Ha olvidado su contraseña o su iD de ORCID?

¿Aún no tiene un ORCID iD? [Regístrese ahora](#)